

Área do Médico

Material de uso



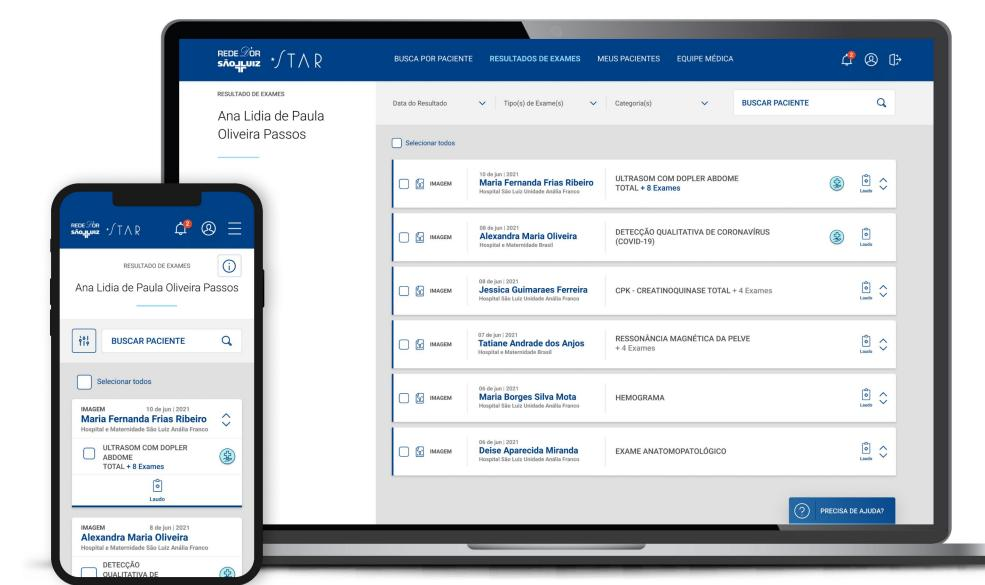
Índice

Área do Médico Rede D'Or São Luiz	3
O que é a Área do Médico?	5
 Regras da Área do Médico 	6
 Acesso e visualização dos exames pelos médicos 	7
Tempos de resposta e disponibilidade	8 e 9
 Unidades que disponibilizam exames na Área do Médico 	10
Funcionalidades	11
Busca por Paciente	12 a 17
 Resultados de Exames 	18 a 22
 Meus Pacientes 	23 a 2'
 Equipe Médica 	28 a 32
 Perfil 	33 a 35
Como Acessar?	36
 Quem pode acessar a Área do Médico 	37
 Como se cadastrar na Área do Médico? 	38 a 4
 Verificação de Segurança (Positivação) 	42 a 4
Links Úteis	45 a 4



ÁREA DO MÉDICO



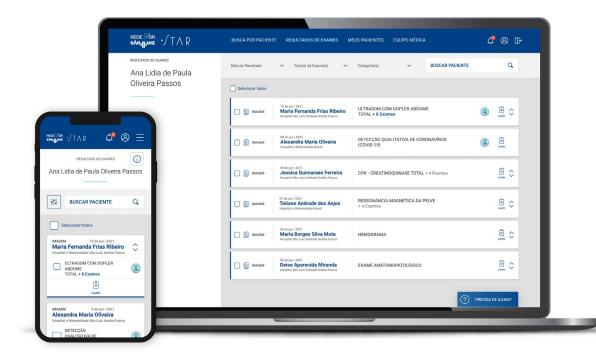


O que é a Área do Médico Rede D'Or São Luiz?

A Área do Médico é um portal que oferece ferramentas para simplificar o seu dia a dia.



Acesse de onde estiver, de qualquer dispositivo.





Regras da Área do Médico

- Atualmente, somente médicos podem acessar a Área do Médico;
- Apenas os exames registrados via integração HIS estão disponíveis;
- Resultados de exames: somente de pacientes cadastrados nos HIS e validados nos sistemas da Transformação Digital (Área do Médico e Área do Paciente);
- Médico Solicitante: os dados do médico precisam ser inseridos corretamente no pedido do exame do HIS
 (reforçar com os envolvidos a importância dos dados corretos);
- Os exames são disponibilizados no portal de 2 em 2 horas.

ATENÇÃO: estão disponíveis todos os exames a partir de 2020 (exceto Anatomia, de maio/2020 em diante).





Acesso e visualização dos exames pelos médicos

- Médico Solicitante: pode visualizar somente com seus dados corretos no pedido de exame (na unidade);
- Care Team: os médicos que atenderam o paciente durante algum encontro (emergência, internação etc.)
 têm acesso aos exames solicitados e realizados no período;
- Equipe Médica: os médicos podem ver todos os exames solicitados pelos integrantes da equipe;
- Meus Pacientes: para acessar os exames, o médico precisa aceitar o convite para acompanhar a saúde do paciente (o paciente cadastra o médico em "Meus Médicos" e envia o convite).



Tempos de resposta e disponibilidade

- Exames de análises clínicas estão disponíveis em até 3 horas após a liberação;
- Exames de imagem estão disponíveis 24hrs após a liberação;
- Exames de anatomia patológica (sigilosos) estão disponíveis 72hrs após a liberação;
- Exames de imagem de paciente internados estão disponíveis antes da alta (somente para CareStream e PACS D'Or Enterprise)
- Exames de imagem como Raio-X de emergência, só serão disponibilizados caso o paciente solicite o laudo.



Unidades que disponibilizam exames na Área do Médico - Outubro de 2021

- 1. Norte D'Or
- 2. Rios D'Or
- 3. Caxias D'Or
- 4. Barra D'Or
- 5. Quinta D'Or
- 6. Vila Nova Star
- 7. Hospital e Maternidade Brasil
- 8. Oeste D'Or
- 9. Hospital Bangu
- 10. Real D'Or
- 11. Copa D'Or
- 12. Centro de Imagem Copa D'Or

- 13. Glória D'Or
- 14. Niterói D'Or
- 15. Assunção
- 16. Villa Lobos
- 17. IFOR
- 18.JK OncoStar
- 19. Itaim
- 20. Morumbi
- 21. São Caetano
- 22. Hospital São Marcos
- 23. Anália Franco
- 24. Jabaquara
- 25. Hospital da Criança

- 26. Hospital do Coração do Brasil
- 27. Hospital Santa Helena
- 28. Hospital Santa Luzia
- 29. Hospital Esperança Olinda
- 30. Hospital Esperança Recife
- 31. Maximagem Filial Memorial São José
- 32. Maximagem Matriz Memorial São José
- 33. Mediax Memorial Imagem e Diagnóstico

Novas unidades estão sendo adicionadas constantemente.





Busca por Paciente

Resultados de Exames

Meus Pacientes

Equipe Médica

Perfil





FUNCIONALIDADES

Busca por Paciente

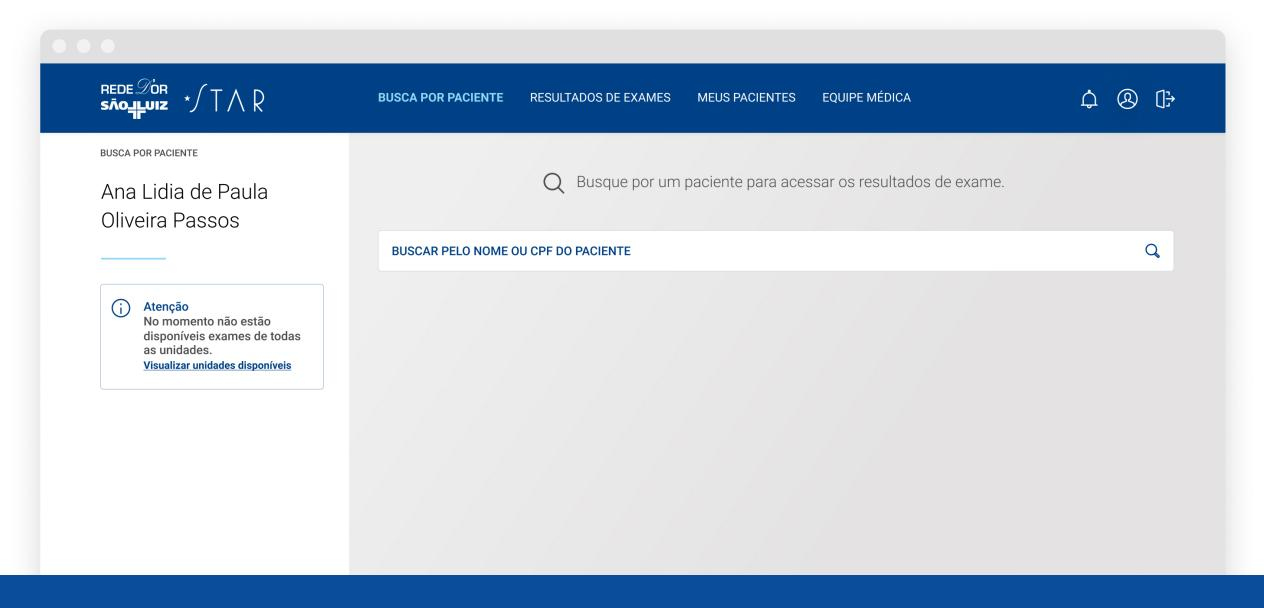
Resultados de Exames

Meus Pacientes

Equipe Médica

Perfil





Na **BUSCA POR PACIENTE,** o médico pode procurar seus pacientes e acessar os resultados de exame, no mesmo lugar.

Q



Ana Lidia de Paula Oliveira Passos



Atenção

No momento não estão disponíveis exames de todas as unidades.

Visualizar unidades disponíveis

Q Busque por um paciente para acessar os resultados de exame.

Basta inserir o nome ou CPF do paciente no campo de busca.

BUSCAR PELO NOME OU CPF DO PACIENTE



BUSCA POR PACIENTE

RESULTADOS DE EXAMES

MEUS PACIENTES

EQUIPE MÉDICA

♠ ② ①

BUSCA POR PACIENTE

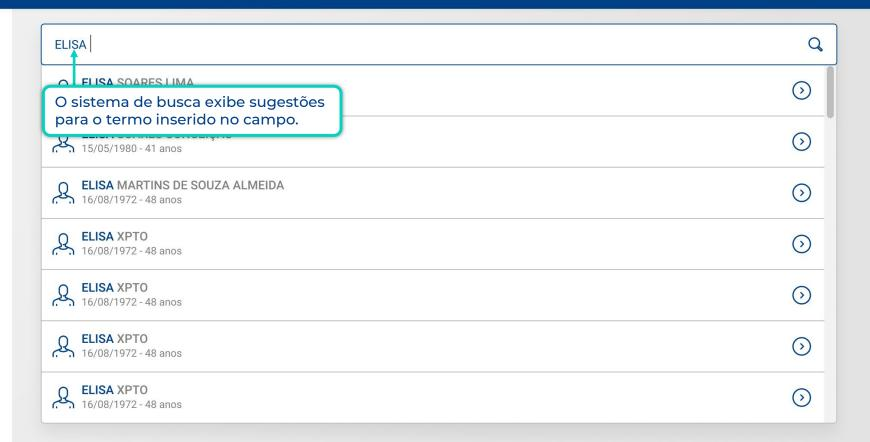
Ana Lidia de Paula Oliveira Passos



Atenção

No momento não estão disponíveis exames de todas as unidades.

Visualizar unidades disponíveis





BUSCA POR PACIENTE RESULTADOS DE EXAMES

MEUS PACIENTES EQUIPE MÉDICA

BUSCA POR PACIENTE

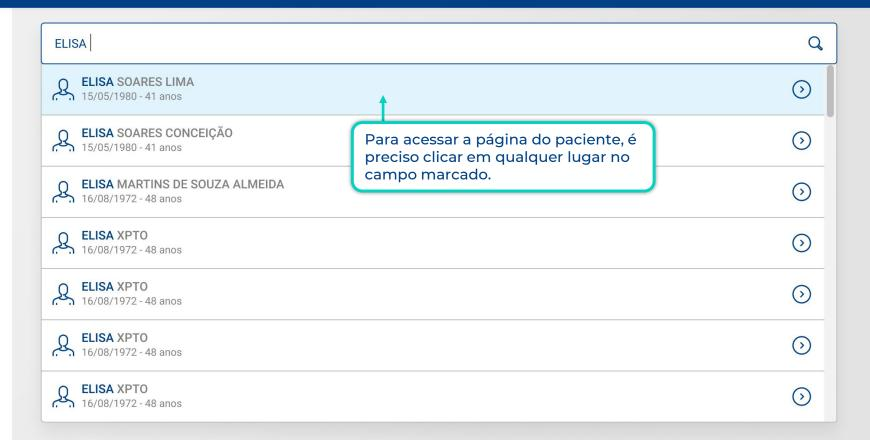
Ana Lidia de Paula Oliveira Passos



Atenção

No momento não estão disponíveis exames de todas as unidades.

Visualizar unidades disponíveis









BUSCA POR PACIENTE / ELISA SOARES LIMA

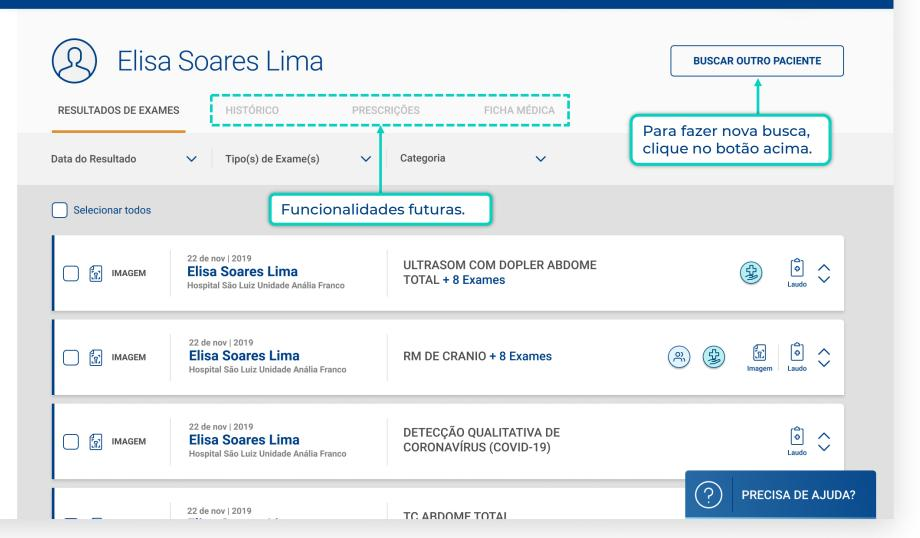
Ana Lidia de Paula Oliveira Passos

Clique no texto para voltar para a busca.

Atenção

No momento não estão disponíveis exames de todas as unidades.

Visualizar unidades disponíveis





Busca por Paciente

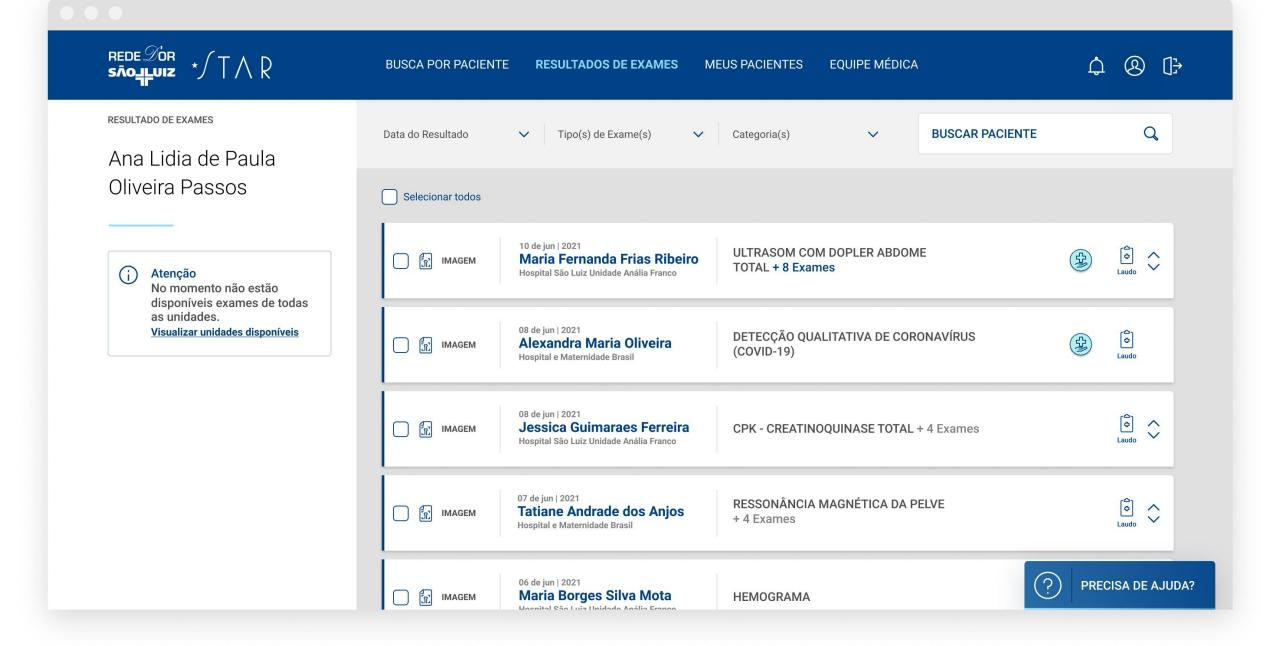
Resultados de Exames

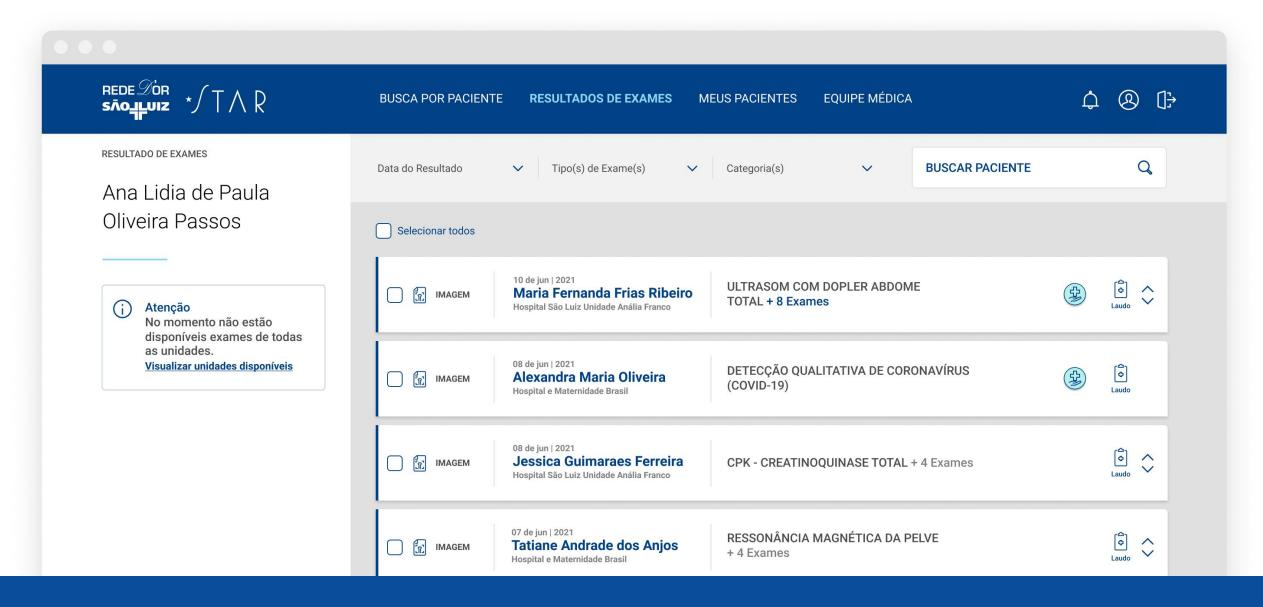
Meus Pacientes

Equipe Médica

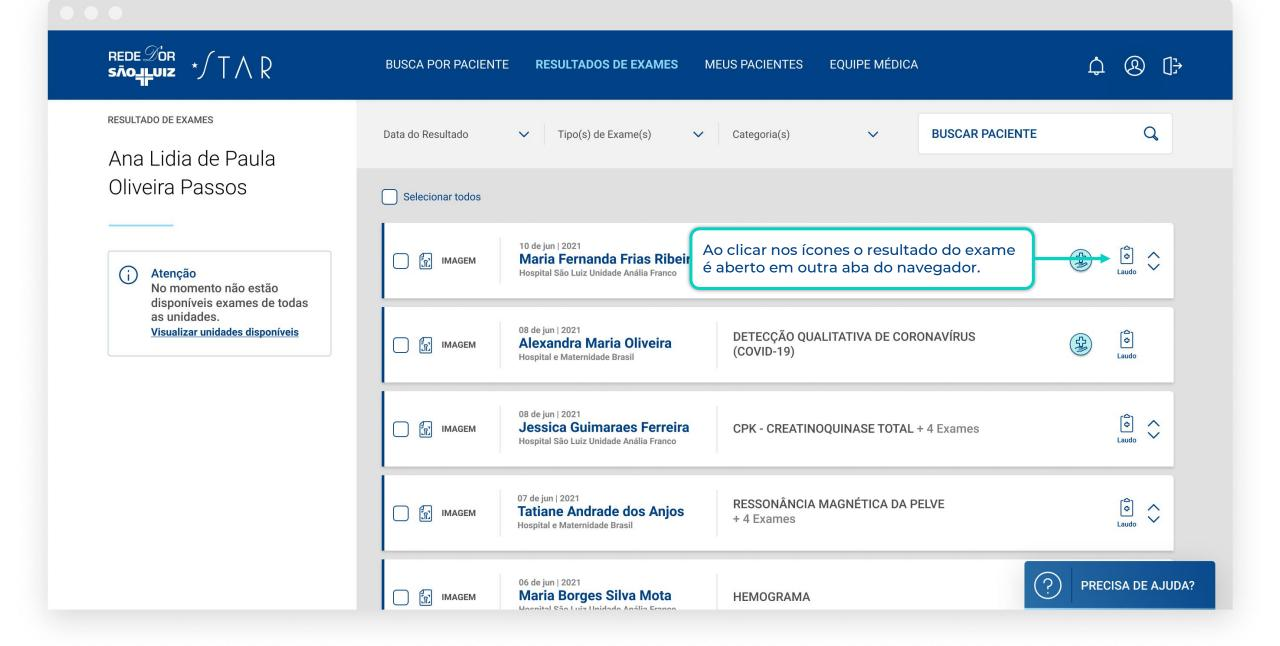
Perfil

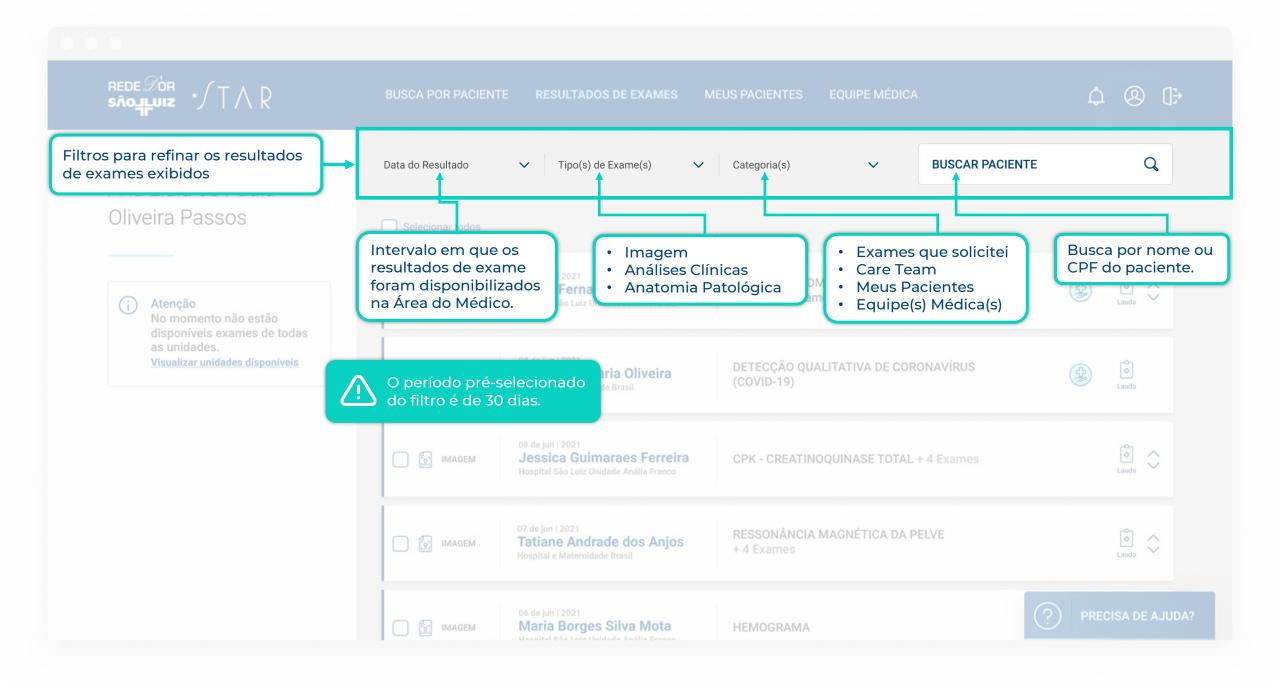






Nos **RESULTADOS DE EXAMES,** o médico tem acesso a todos os resultados disponíveis em uma só página. É possível filtrar os resultados por diversos critérios: período, tipo de exame, categoria e por paciente.





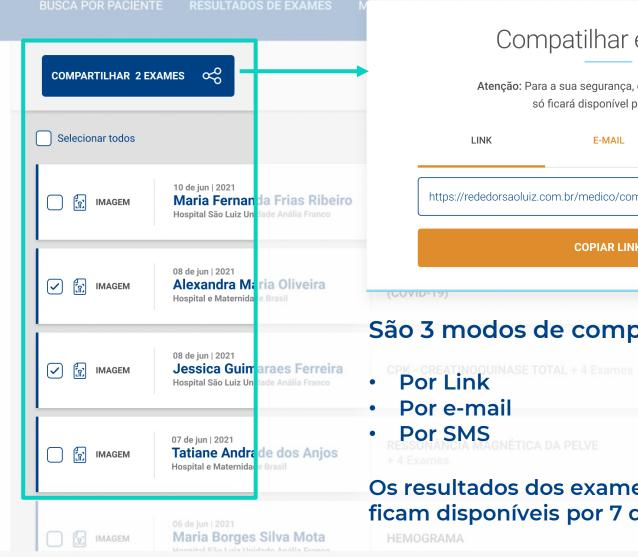
REDE JOR * TAR

Ana Lidia de Paula Oliveira Passos

Atenção

No momento não estão disponíveis exames de todas as unidades.

Visualizar unidades disponíveis



Compatilhar exames

Atenção: Para a sua segurança, o link compartilhado só ficará disponível por 7 dias.

SMS

https://rededorsaoluiz.com.br/medico/compartilhamento/h1h3

COPIAR LINK

São 3 modos de compartilhamento:







X

Os resultados dos exames compartilhados ficam disponíveis por 7 dias.



Busca por Paciente

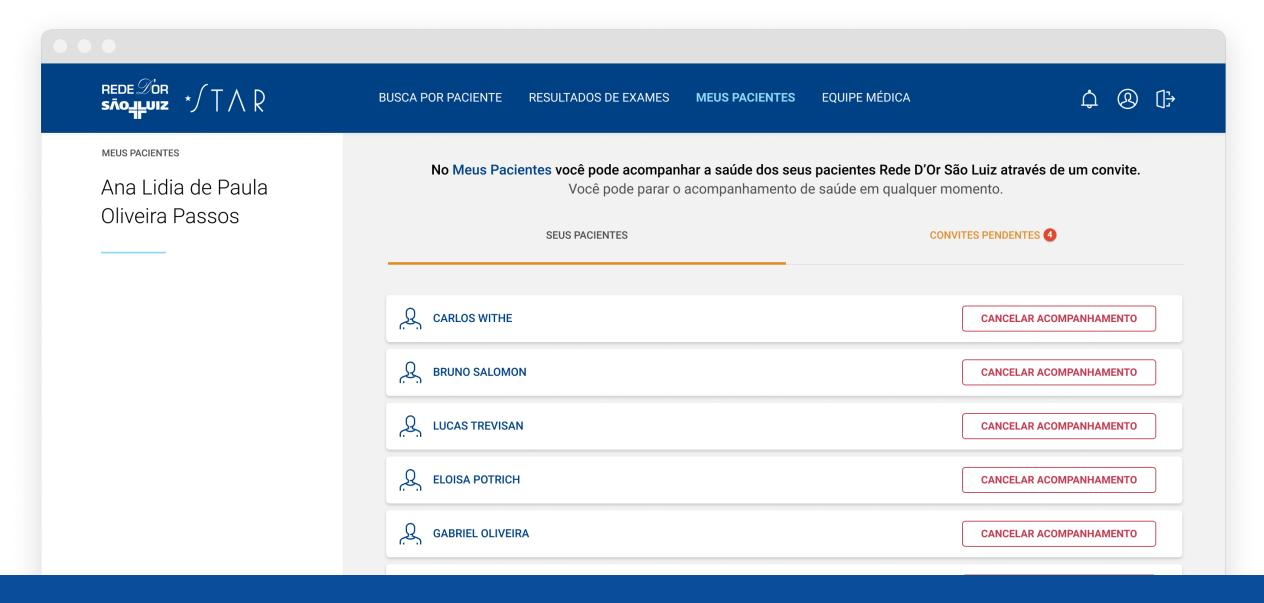
Resultados de Exames

Meus Pacientes

Equipe Médica

Perfil





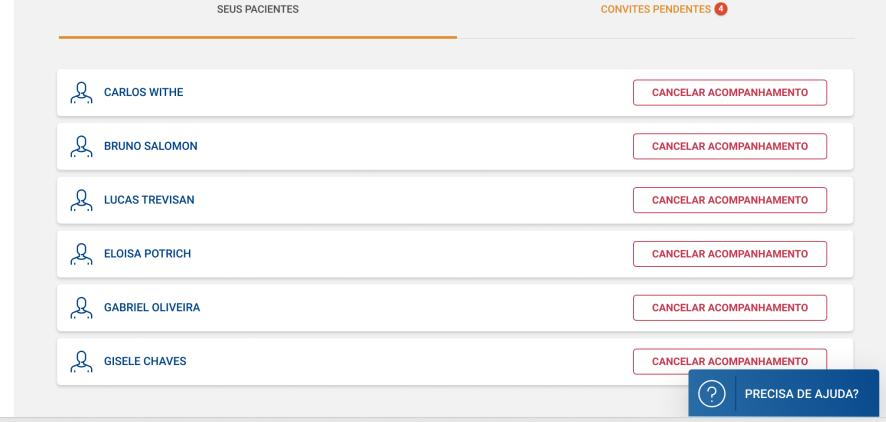
Na seção MEUS PACIENTES o médico pode administrar o acompanhamento de seus pacientes. O convite é feito pelo próprio paciente e, aceitando, o médico terá acesso aos resultados dos exames dele.



MEUS PACIENTES

Ana Lidia de Paula Oliveira Passos No Meus Pacientes você pode acompanhar a saúde dos seus pacientes Rede D'Or São Luiz através de um convite.

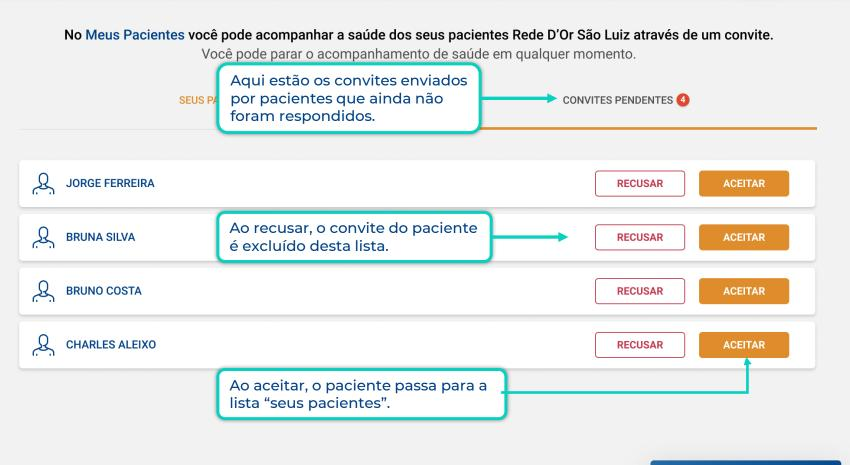
Você pode parar o acompanhamento de saúde em qualquer momento.





MEUS PACIENTES

Ana Lidia de Paula Oliveira Passos







Busca por Paciente

Resultados de Exames

Meus Pacientes

Equipe Médica

Perfil



BUSCA POR PACIENTE

RESULTADOS DE EXAMES

MEUS PACIENTES

EQUIPE MÉDICA



EQUIPE MÉDICA / ANA LIDIA DE PAULA OLIVEI...

Ana Lidia de Paula Oliveira Passos

Equipes

Ana Lidia de Paula Oliveira Passos



3 integrantes Administrador

Trauma Speed



Hospital Copa D'Or



Ana Lidia de Paula Oliveira Passos



CONVIDAR MÉDICOS (+)



Membros da Equipe



ANA LIDIA DE PAULA OLIVEIRA PASSOS



HILDA SOARES



MATHEUS FERNANDES DE SOUZA



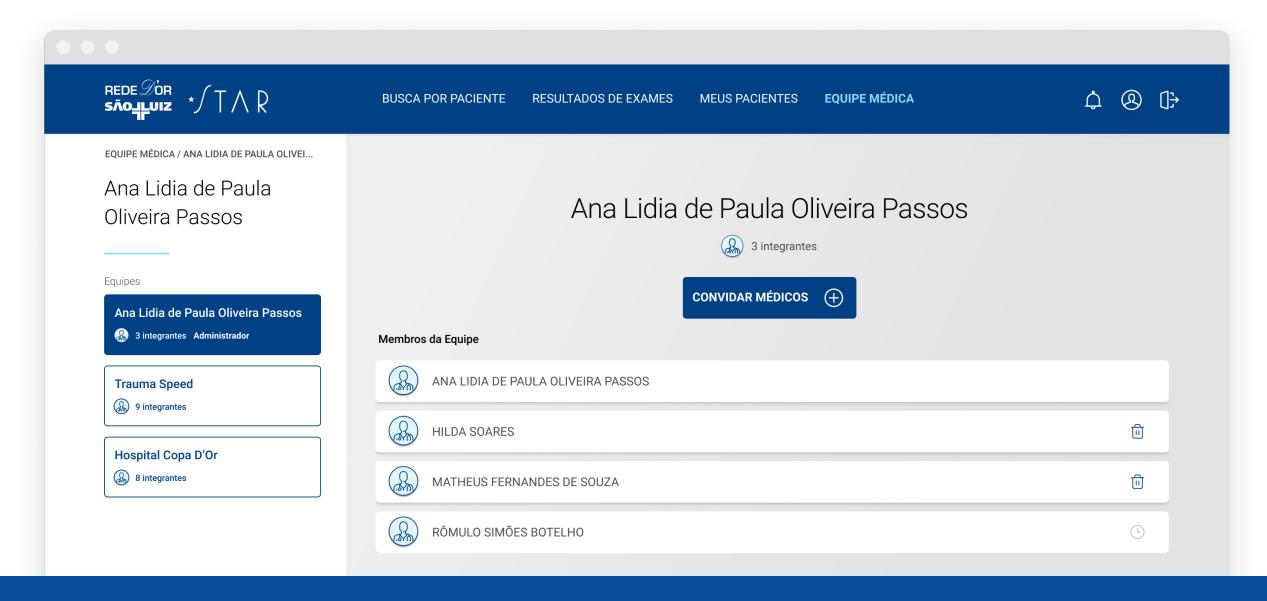
RÔMULO SIMÕES BOTELHO



PRECISA DE AJUDA?

间

⑪



A funcionalidade **EQUIPE MÉDICA** permite que os médicos cadastrados na Área do Médico formem equipes e então possam visualizar resultados de exames dos pacientes uns dos outros.

Mem

EQUIPE MÉDICA / ANA LIDIA DE PAULA OLIVEI...

Ana Lidia de Paula Oliveira Passos

Ana Lidia de Paula Oliveira Passos



Trauma Speed



Hospital Copa D'Or



Equipes

Ana Lidia de Paula Oliveira Passos





Esta é a sua equipe médica. Aparece sempre em primeiro. Nela você pode convidar e excluir médicos cadastrados na Rede D'Or São Luiz.

ANA LIDIA DE PAULA OLIVEIRA PASSOS

As demais são equipes de outros médicos que você (usuário) participa através do aceite de um convite. Não é possível convidar nem excluir participantes.

RÔMULO SIMÕES BOTELHO











Ana Lidia de Paula Oliveira Passos

REDE JOR SÃOJILUIZ * TAR

Ana Lidia de Paula Oliveira Passos

É possível convidar qualquer médico cadastrado na Rede D'Or São Luiz para equipes.

CONVIDAR MÉDICOS (+)

Membros da Equipe

ANA LIDIA DE PAULA OLIVEIRA PASSOS



MATHEUS FERNANDES DE SOUZA



Através deste ícone, é possível excluir um participante da equipe em que você é administrador.

Este símbolo indica que o convite foi enviado, porém o médico não aceitou ainda.



间



8 integrantes



Trauma Speed



Hospital Copa D'Or



BUSCA POR PACIENTE

RESULTADO DE EXAMES

MEUS PACIENTES

EQUIPE MÉDICA



EQUIPE MÉDICA / TRAUMA SPEED

Ana Lidia de Paula Oliveira Passos

Equipes

Ana Lidia de Paula Oliveira Passos

3 integrantes Administrador

Trauma Speed



Hospital Copa D'Or



Exemplo de equipe de outro médico.

Trauma Speed

Equipe da Trauma Speed Ortopedia - Niterói.



9 integrantes Admin. Lúcia dos Santos Almeida +8





RENATO MANTUANO OLIVEIRA



HENRIQUE DOS SANTOS JUNIOR



GABRIEL MOTA



MARIANA CALDAS DA SILVA MOTA



DANIELLE VAZ BRICIO FERREIRA CRUZ



DONALDO THOMAZINNILAMODIM



PRECISA DE AJUDA?



Busca por Paciente

Resultados de Exames

Meus Pacientes

Equipe Médica

Perfil



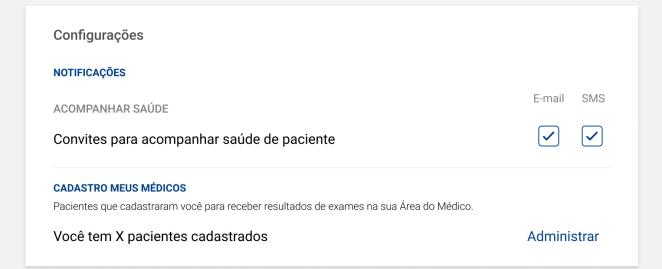
Ana Lidia de Paula Oliveira Passos

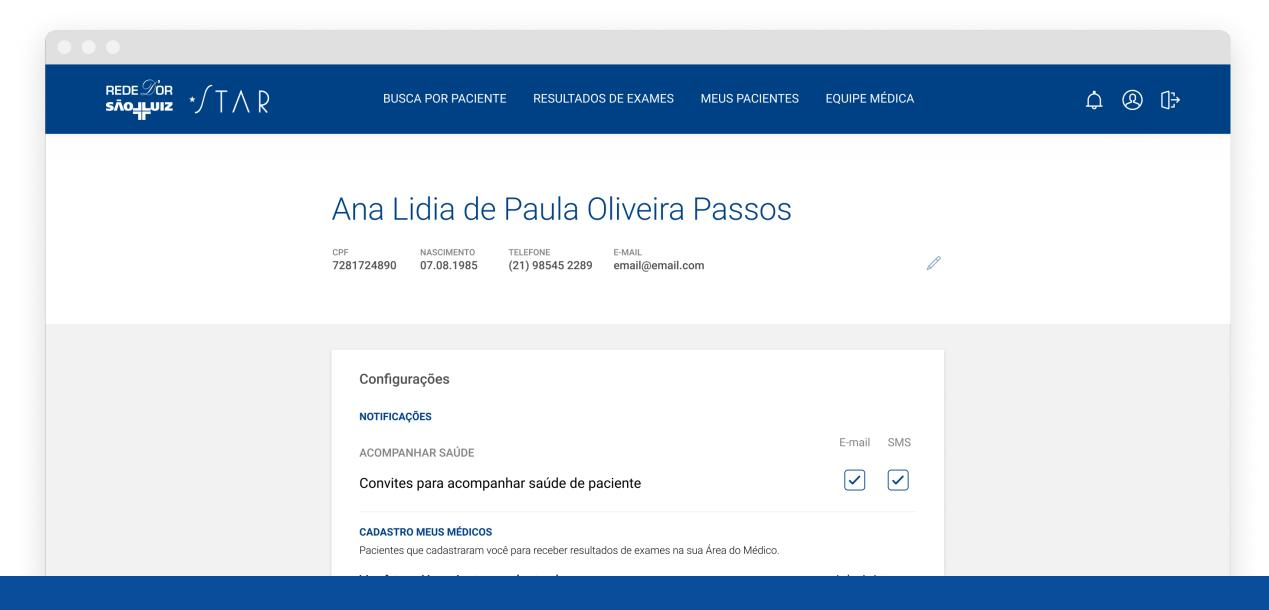
CPF **7281724890** NASCIMENTO **07.08.1985**

TELEFONE (21) 98545 2289

E-MAIL email@email.com







Na página de **PERFIL** o médico pode alterar seus dados cadastrados e configurar as notificações que deseja receber da Área do Médico.



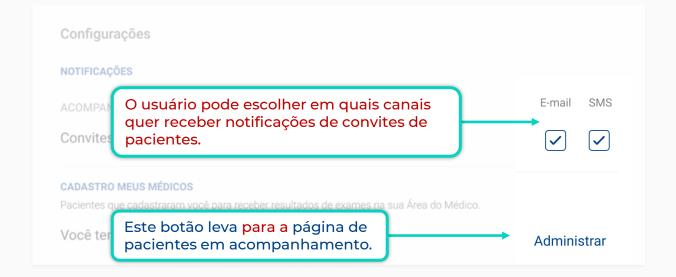
Ana Lidia de Paula Oliveira Passos

7281724890

REDE JOR */ TAR

07.08.1985

O clique neste ícone leva para a edição dos dados de cadastro do médico.



COMO ACESSAR?



QUEM PODE ACESSAR A ÁREA DO MÉDICO.





- Médicos cadastrados no HIS;
- Médicos com CRM de estados com unidades Rede D'Or São Luiz.
- CRM não regularizado;
- Médicos com CRM de estados sem unidades Rede D'Or São Luiz.



MÉDICOS CADASTRADOS NA REDE D'OR

Se você não tem cadastro em uma unidade Rede D'Or São Luiz, não tem problema. Pule para a próxima seção da apresentação para ver como acessar a Área do Médico.

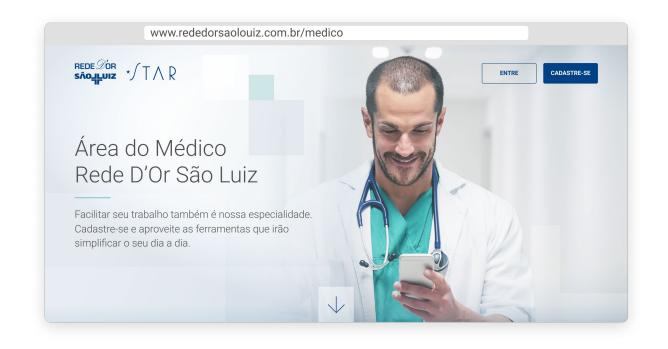


COMO SE CADASTRAR NA ÁREA DO MÉDICO

Acesse

www.rededorsaoluiz.com.br/medico

Clique no botão "CADASTRE-SE", no canto superior direito.





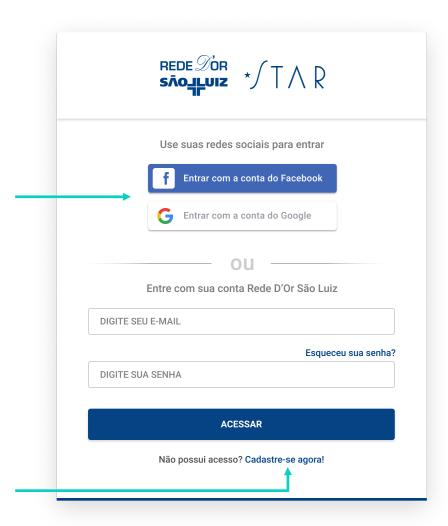
COMO SE CADASTRAR NA ÁREA DO MÉDICO

Faça seu cadastro com o login social (redes sociais) ou crie uma conta através do seu e-mail.

Para se cadastrar através do login social, clique nos botões do Facebook ou Google.

Para se cadastrar através do seu email, clique em

"Cadastre-se agora!", embaixo do botão "ACESSAR".






Usando o login social



PASSO 2

Complete o seu cadastro preenchendo o seu CPF, telefone, data de nascimento e nome completo.

Clique e aceite os termos de uso. Em seguida, clique no botão "SALVAR".





Usando o e-mail

PASSO 1

Digite o seu e-mail no campo "E-MAIL" e clique no botão "ENVIAR CÓDIGO". Você receberá o código no seu e-mail. (Caso não tenha recebido, clique em "Enviar novo código").

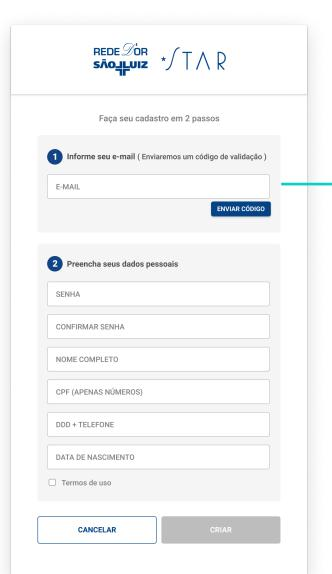
Digite o código no campo que abrirá em seguida: "CÓDIGO DE VERIFICAÇÃO" e depois clique no botão "VERIFICAR CÓDIGO".

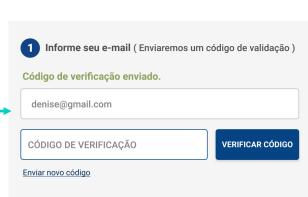
PASSO 2

Preencha todos os campos restantes: senha, confirmação de senha, nome completo, CPF, telefone e data de nascimento.

Aceite os termos de uso (marque o checkbox) e depois clique no botão **"CRIAR".**

Importante: caso o botão "CRIAR" esteja inativo, certifique-se que não esqueceu de verificar o código de validação do passo 1 ou aceitar os termos de uso.







MÉDICOS NÃO CADASTRADOS NA REDE D'OR

Os médicos que não tem cadastro na Rede D'Or São Luiz precisarão enviar alguns documentos para poder acessar à Área do Médico.




COMO SE CADASTRAR NA ÁREA DO MÉDICO

Acesse

www.rededorsaoluiz.com.br/medico

Clique no botão "CADASTRE-SE", no canto superior direito.






COMO SE CADASTRAR NA ÁREA DO MÉDICO

Faça seu cadastro com o login social (redes sociais) ou crie uma conta através do seu e-mail.

Para se cadastrar através do login social, clique nos botões do Facebook ou Google.

Para se cadastrar através do seu email, clique em

"Cadastre-se agora!", embaixo do botão "ACESSAR".






Usando o login social



PASSO 2

Complete o seu cadastro preenchendo o seu CPF, telefone, data de nascimento e nome completo.

Clique e aceite os termos de uso. Em seguida, clique no botão "SALVAR".





Usando o e-mail

PASSO 1

Digite o seu e-mail no campo "E-MAIL" e clique no botão "ENVIAR CÓDIGO". Você receberá o código no seu e-mail. (Caso não tenha recebido, clique em "Enviar novo código").


Digite o código no campo que abrirá em seguida: "CÓDIGO DE VERIFICAÇÃO" e depois clique no botão "VERIFICAR CÓDIGO".


PASSO 2

Preencha todos os campos restantes: senha, confirmação de senha, nome completo, CPF, telefone e data de nascimento.

Aceite os termos de uso (marque o checkbox) e depois clique no botão **"CRIAR".**

Importante: caso o botão "CRIAR" esteja inativo, certifique-se que não esqueceu de verificar o código de validação do passo 1 ou aceitar os termos de uso.







Envio de documentos

Após a criação do seu cadastro, precisaremos que você nos envie alguns dados relacionados à sua prática médica.

Para realizar esta etapa, é importante que você **tenha em mãos o seu CRM.**

PASSO 1

1.1 Digite o número do seu CRM e informe o estado.

1.2 Em seguida, escolha uma unidade Rede D'Or São Luiz de sua preferência para vincular ao seu cadastro.





COMO SE CADASTRAR NA ÁREA DO MÉDICO - DOCUMENTOS

PASSO 2

2.1 Envie um foto da

FRENTE do seu CRM;



2.2 Envie um foto da

VERSO do seu CRM;



2.3 Envie um foto da envie uma foto sua **SEGURANDO seu CRM.**



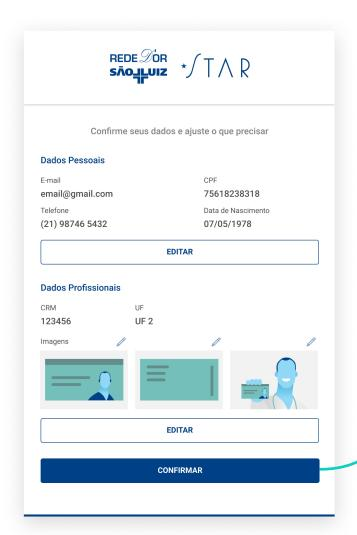


Confirmação do cadastro

PASSO 3

Nessa etapa é necessário somente conferir os seus dados e confirmar seu cadastro.

Caso seja necessário corrigir algo, é só clicar em **"EDITAR".**



Estamos validando seus dados



Aguarde! Enviaremos um e-mail e uma mensagem SMS assim que seus dados forem validados para que você possa começar a utilizar a Área do Médico.

Pronto!

Agora é só aguardar nosso retorno para poder acessar o portal.



VERIFICAÇÃO DE SEGURANÇA

Para médicos cadastrados e não cadastrados na Rede D'Or São Luiz.



VERIFICAÇÃO DE SEGURANÇA (POSITIVAÇÃO)

Antes do primeiro acesso, será necessário fazer uma verificação de segurança.

Basta clicar no botão

"INICIAR VERIFICAÇÃO".





Siga o passo a passo

PASSO 1

Escolha um dos seus contatos cadastrados: e-mail ou celular.



PASSO 2

Em seguida, clique no botão **"ENVIAR CÓDIGO".**





Finalize a verificação

PASSO 3

Insira o código de verificação enviado e clique em **"VERIFICAR CÓDIGO".**

(Caso não tenha recebido, clique em "Enviar novo código")



PRONTO!

A partir de agora você poderá acessar a Área do Médico.

Clique no botão **"ENTRAR** NA ÁREA DO MÉDICO".





LINKS ÚTEIS



LINKS ÚTEIS

Ajuda via chat: www.rededorsaoluiz.com.br/medico?help=open

Cadastro: <u>www.rededorsaoluiz.com.br/medico</u>



